

# Softwareseitige Anzeige - Umschaltung im Pool

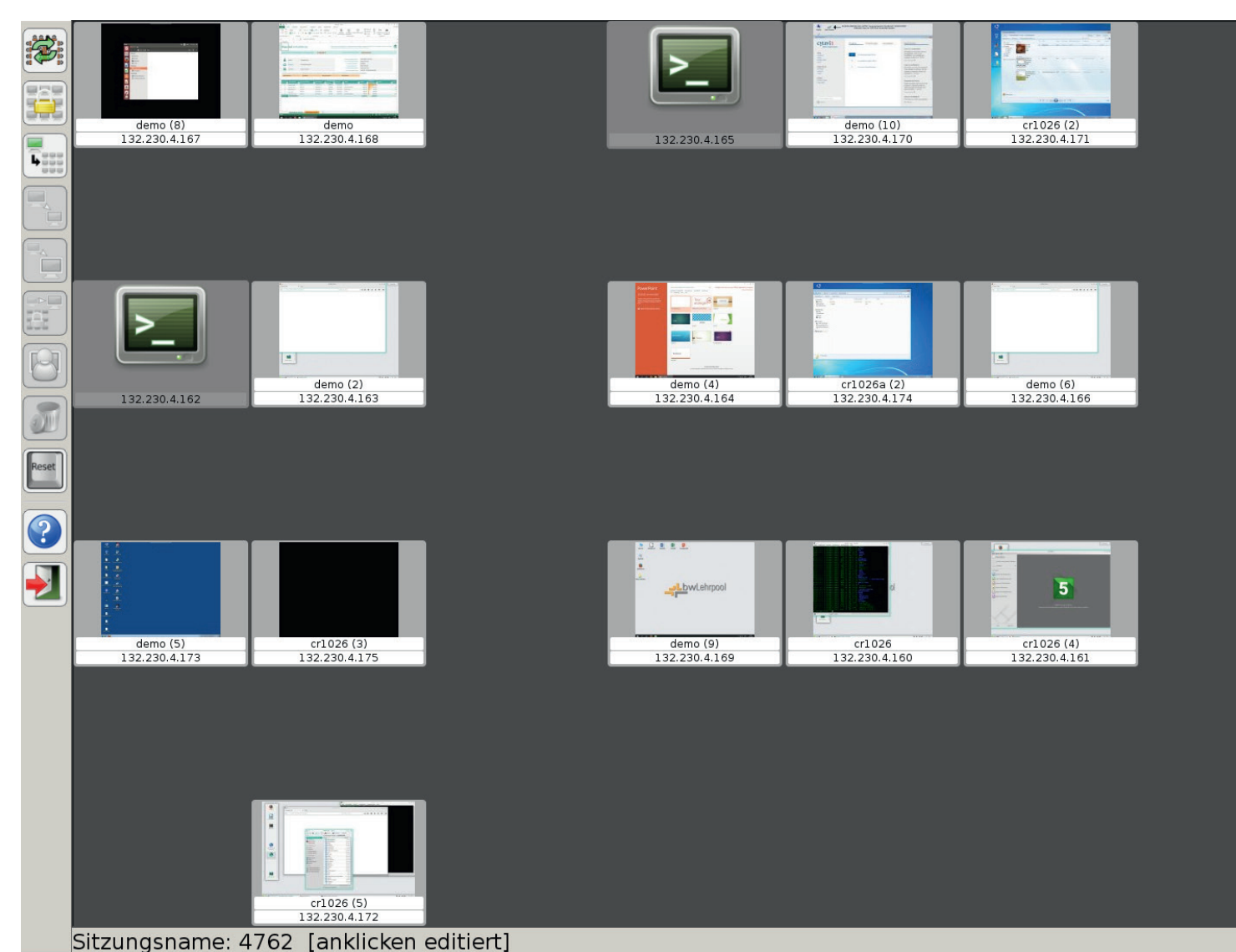
Albert-Ludwigs-Universität Freiburg

bwLehrpool

## Start des Pool Video Switch (PVS)

Aus datenschutzrechtlichen Gründen müssen Sie zunächst Ihre Zustimmung zur Teilnahme am PVS-System erteilen. Bitte haken Sie hierfür die Box PVS-Teilnahme auf dem Auswahlbildschirm des bwLehrpool-Systems an. Die Anmeldung am PVS-Client erfolgt anschließend automatisch.

Der Statusbereich erscheint beim Anstoßen der Maus an den mittleren Bereich des oberen Bildschirmrandes.



Die Steuerkonsole des PVS-Systems

## Steuerung

Die grundlegende Steuerung des PVS-Clients erfolgt über das Ausklappmenü: *Setze Sitzungsname*: Sollte nicht automatisch verbunden oder die Verbindung zu einem anderen PVS-Manager gewünscht werden, kann hier die passende Sitzungs-ID eingetragen werden.

*Was ist das hier?*: Kurze Beschreibung des PVS-Clients.

Beenden: Beendet den PVS-Client mit Ausstieg aus der PVS-Sitzung.

**Achtung:** Der Ausstieg aus der Sitzung ist am PVS-Manager sichtbar.

## Status-Meldungen

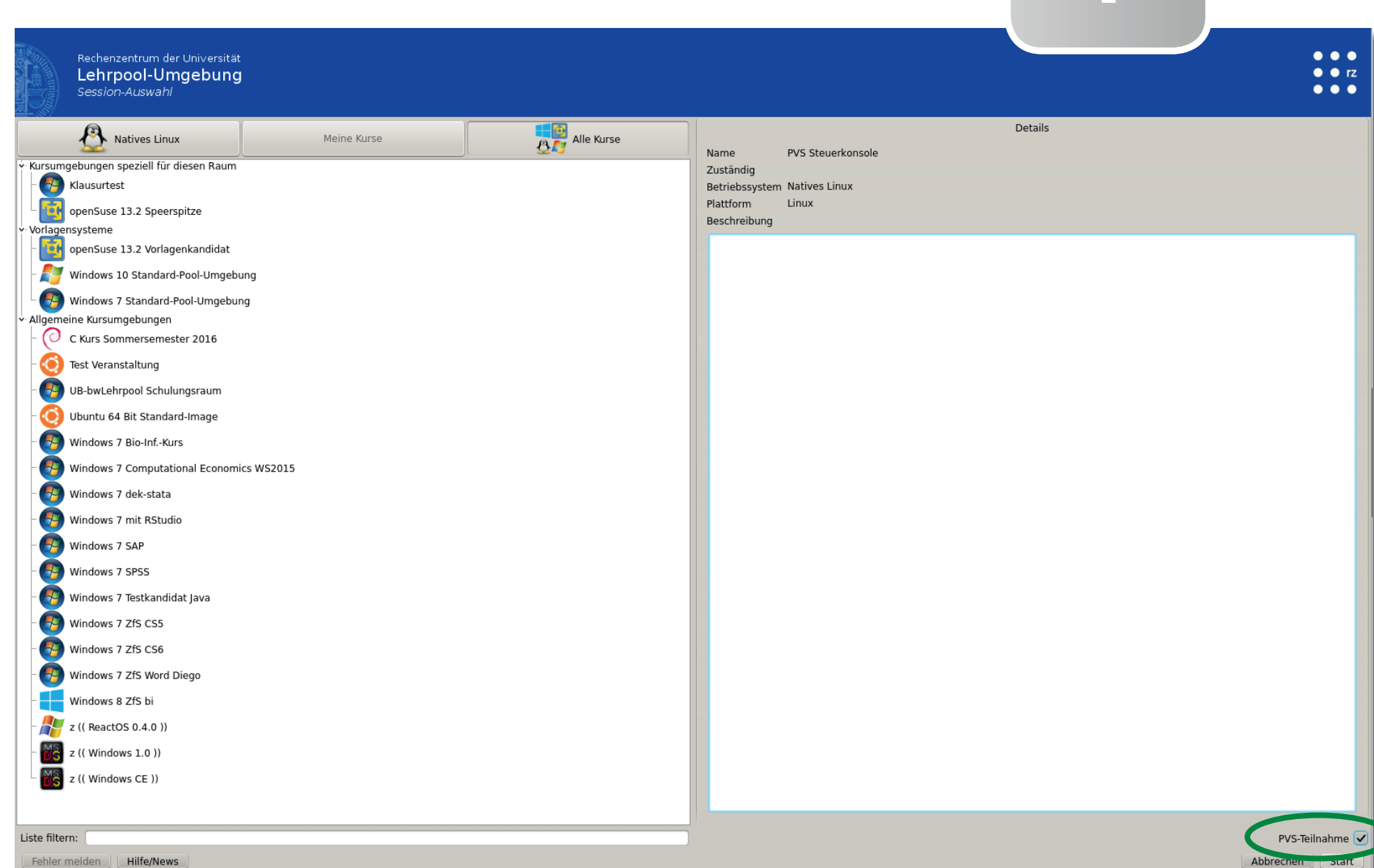
Nach der Anmeldung am PVS-System erhalten Sie als Statusmeldung ein einfaches *Online* ohne weitere Symbole.

Wenn der Bildschirminhalt eines anderen an Ihre Arbeitsstation übermittelt wird, erhalten Sie die Statusanzeige *Online* zusammen mit einem blinkenden Augensymbol.

Wenn Ihre Bildschirmanzeige an einen oder mehrere andere Rechner übermittelt wird, erhalten Sie die Statusanzeige *Streaming* zusammen mit einem Kamerasymbol.

## Datenschutz

Der PVS-Client ist nicht aktiv, wenn sich nicht ausdrücklich, wie oben beschrieben, am System angemeldet wurde. Er kann jederzeit beendet werden. Die PVS-Steuerkonsole kann das Anmelden des Clients nicht erzwingen.



Auswahlbildschirm bwLehrpool: Häkchen zum Start des PVS-Clients grün umrandet

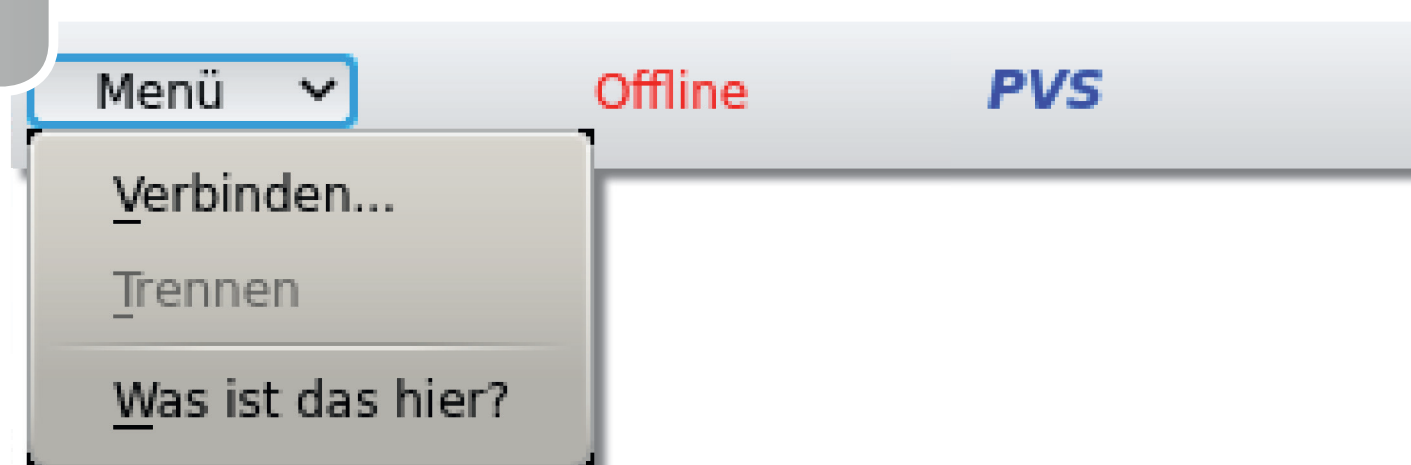
1

2



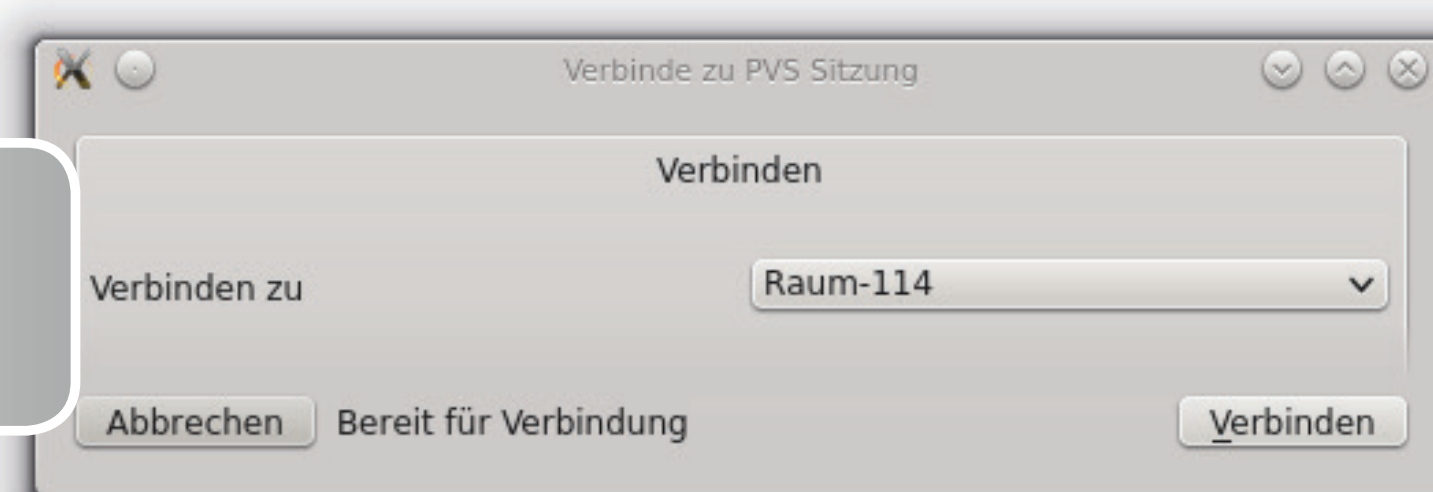
Client offline

3



Ausklappmenü ...

4



... und verbinden

5



Grundzustand nach Anmeldung am PVS-System

6



Eine entfernte Aufnahme wird wiedergegeben

7



Lokaler Monitor wird aufgezeichnet und gestreamt

Weitere Informationen  
finden Sie unter:  
[www.bwlehrpool.de](http://www.bwlehrpool.de)


oder wenden Sie sich  
per E-Mail an:  
[bwlehrpool@hs-offenburg.de](mailto:bwlehrpool@hs-offenburg.de)



Hochschule Offenburg  
[offenburg.university](http://offenburg.university)

UNI  
FREIBURG

Gefördert durch



Baden-Württemberg

MINISTERIUM FÜR WISSENSCHAFT, FORSCHUNG UND KUNST